POLIS Immobilien AG

Stand: 30.06.2010

Portfolio nach Städten

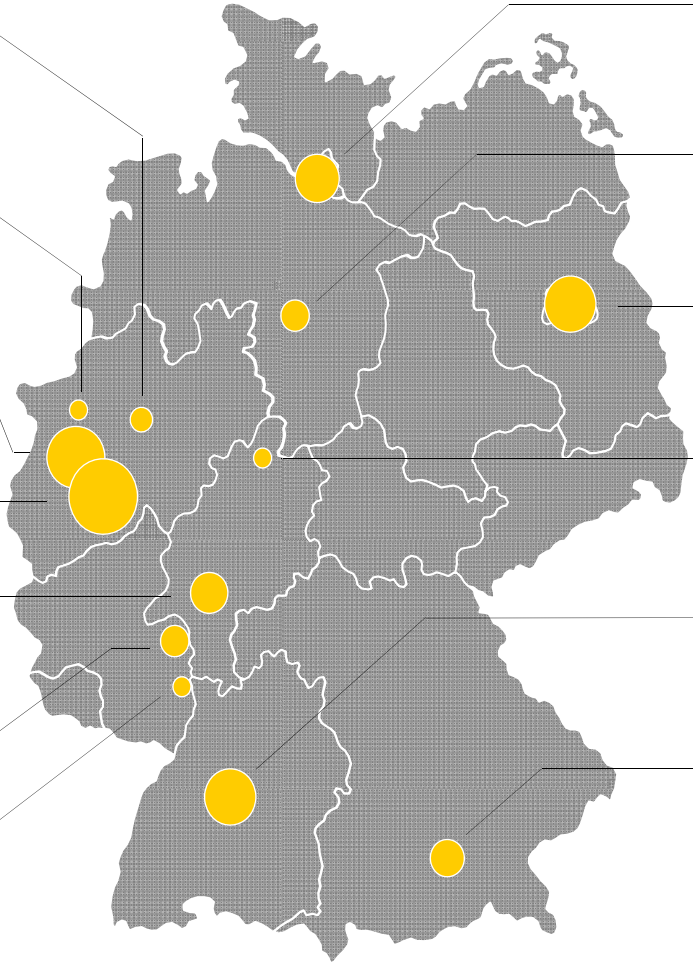

Dortmund
1 Objekt
5.250 T€
2.800 m²

Duisburg
1 Objekt
1.610 T€
1.600 m²

Düsseldorf
7 Objekte
53.600T€
21.900 m²

Köln
6 Objekte
66.990 T€
32.600 m²

Frankfurt am Main
1 Objekt
11.100 T€
3.550 m²

Mainz
2 Objekte
7.280 T€
4.850 m²

Mannheim
1 Objekt
2.500 T€
1.650 m²

Hamburg
4 Objekte
35.710 T€
16.800 m²

Hannover
2 Objekte
8.140 T€
6.200 m²

Berlin
3 Objekte
41.320 T€
16.150 m²

Kassel
1 Objekt
2.630 T€
2.200 m²

Stuttgart
3 Objekte
45.880 T€
23.600 m²

München
1 Objekt
9.340 T€
3.200 m²

POLIS Immobilien AG

Stand: 30.06.2010

Verteilung der Mieteinnahmen - Branche

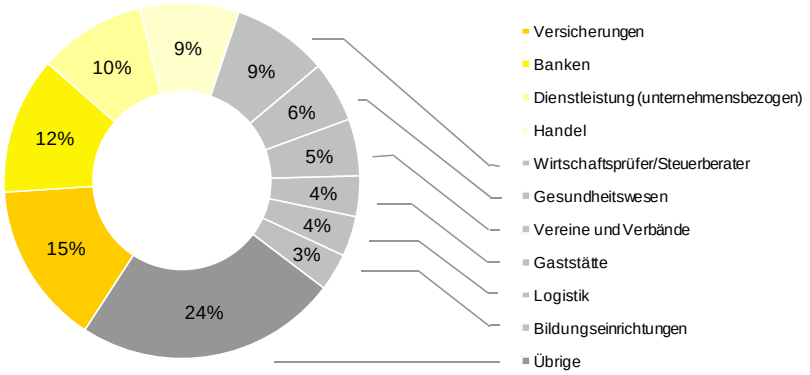

Verteilung der Mieteinnahmen - Umsatz

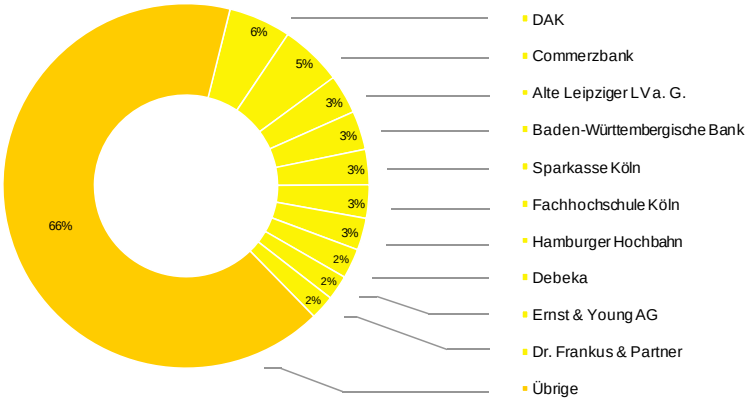
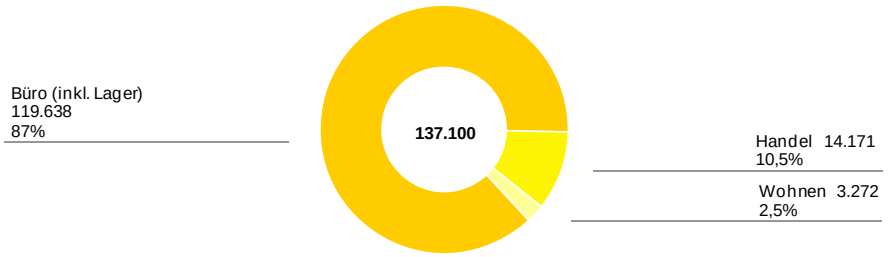
Portfolio nach Nutzungsart **Basis m²**