POLIS Immobilien AG

Stand: 30.09.2009

Portfolio nach Städten

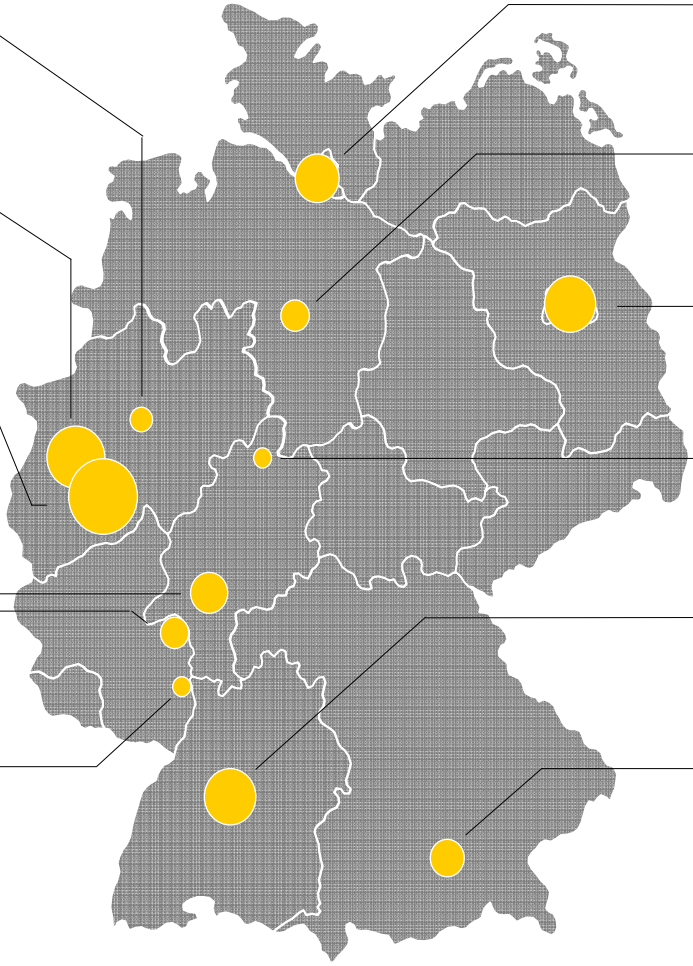

Dortmund
1 Objekt
5.170 T€
2.800 m²

Düsseldorf
7 Objekte
51.563 T€
21.900 m²

Köln
6 Objekte
63.422 T€
32.200 m²

Frankfurt am Main
1 Objekt
11.110 T€
3.500 m²

Mainz
2 Objekte
7.146 T€
4.700 m²

Mannheim
1 Objekt
2.724 T€
2.100 m²

Hamburg
4 Objekte
36.662 T€
16.800 m²

Hannover
2 Objekte
8.010 T€
6.200 m²

Berlin
3 Objekte
43.279 T€
16.000 m²

Kassel
1 Objekt
2.850 T€
2.200 m²

Stuttgart
3 Objekte
44.181 T€
23.100 m²

München
1 Objekt
10.060 T€
3.200 m²

POLIS Immobilien AG

Stand: 30.09.2009

Verteilung der Mieteinnahmen - Branche

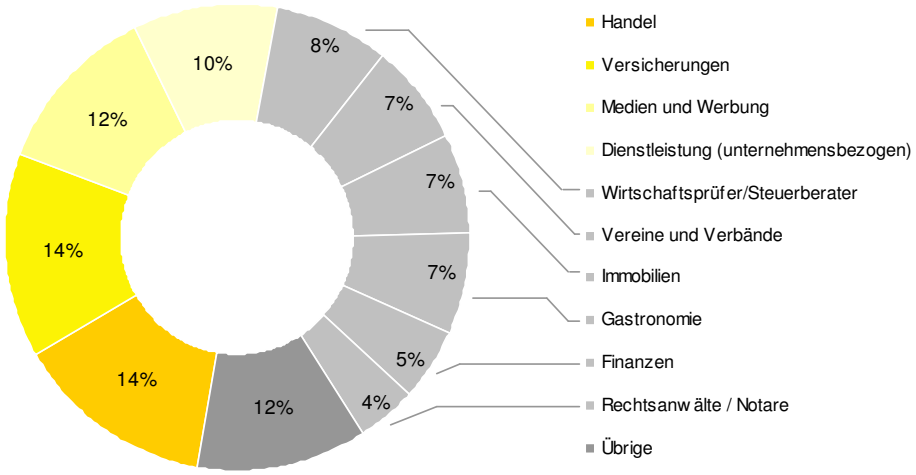

Verteilung der Mieteinnahmen - Umsatz

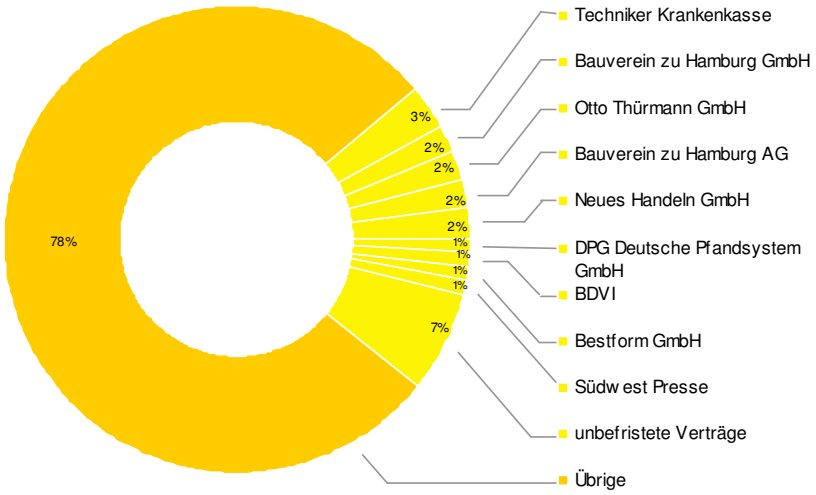

Portfolio nach Nutzungsart **Basis m²**

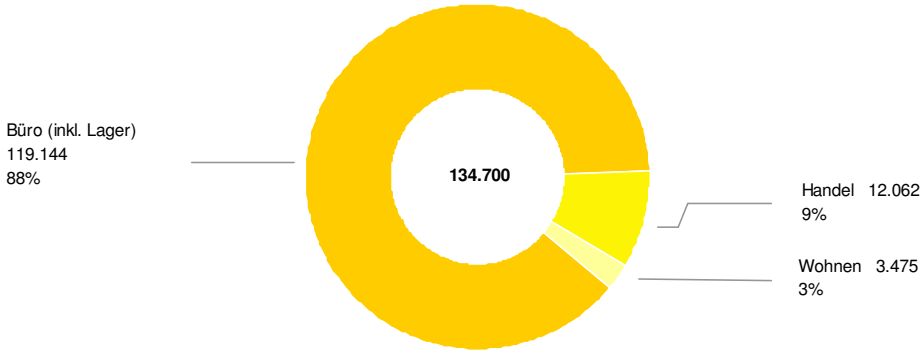

Stand: 30.09.2009